

## ALGEMEEN

- CTRL+A Alle invoer selecteren
- CTRL+C Kopiëren
- CTRL+V Plakken
- CTRL+X Knippen
- CTRL+S / INS Opslaan
- CTRL+T Telefoonklapper
- CTRL+F4 Geselecteerde kolom sorteren
- F1 Open de Car-Systems website
- CTRL+D Huidige datum+tijd in tekstvelden toevoegen

## HOOFDSCHERM

- F2 Bekijk de werkorders
- F3 Bekijk de agenda
- F5 Bekijk de klanten
- F6 Bekijk de voertuigen
- F7 Bekijk het magazijn
- F8 Bekijk de voorraad
- F9 Open de kassa

## WERKORDER VENSTER

- F10 Kentekenbon invoegen
- F11 Naambon invoegen
- F12 Magazijnbon invoegen
- SPATIE Bovenste regel selecteren
- ALT+I Open info scherm
- ALT+P Inplannen / planning wijzigen
- ALT+L Open de laatste werkorder
- ALT+A Toon alle werkorders (indien er gezocht is)
- ALT+V Ververs het venster

## KLANTEN & KENTEKEN VENSTER

- ALT+N Nieuwe klant/kenteken toevoegen
- ALT+V Verwijderd geselecteerde klant/kenteken
- ALT+M Mailing maken
- ALT+I Klant/voertuig informatie

## ARTIKEL REGELS

- ALT+B Bereken korting over hele regel
- CTRL+P Inkoopprijs zichtbaar maken

## MAGAZIJN VENSTER


- ALT+N Nieuw artikel toevoegen
- ALT+V Verwijderd geselecteerde artikel
- ALT+B Artikelgroepen beheren
- ALT+Z Zoek naar ingevoerde artikelinfo
- ALT+W Wis het zoekveld en toon alle artikelen

## VOORRAAD VENSTER

- ALT+V Open het verkopen voertuig scherm
- ALT+I Open het inkopen voertuig scherm
- ALT+O Open het offerte voertuig scherm
- ALT+B Open de BPM calculator
- ALT+E Open de offertehistorie
- ALT+P Print prijskaart van geselecteerde voertuig
- ALT+G Verkoop het geselecteerde voertuig
- ALT+F Maak offerte voor geselecteerde voertuig
- ALT+N Aanvullende inkoop voor geselecteerde voertuig

## HANDIGE TIPS

- Bij het toevoegen van artikelen aan de werkkaart, kunt u F2 gebruiken om meerdere artikelen tegelijk te selecteren.
- Als u in een werkorder meteen begint met typen, zal het programma alle artikelen, verrichtingen, tarieven enz. weergeven met het door u getypte woord.









Car-Systems Heerlen  
Kloosterweg 24  
6412 CN Heerlen

Tel: 088-5600070  
Fax: 045-4009110  
helpdesk@garagesoftware.nl

## WERKKAART

- F2 Voeg werkopdracht(en) toe
- F3 Voeg artikel(en) toe
- F4 Voeg een los artikel toe (zonder magazijn)
- F5 Bestel onderdelen
- F6 Voeg tarieven en/of verrichtingen toe
- F7 Open APK venster
- F8 Maak factuur
- F9 Print de werkkaart
- F10 Voeg brandstof toe
- F11 Voeg tekstregel toe
- F12 Bestel bij mijn grossier/aldoc/tecdoc enz.
- ALT+P Voeg een pakket toe
- ALT+H Open historie mogelijkheden
- ALT+G Bekijk de geklokte uren
- ALT+M Muteer klant of kenteken
- ALT+I Bekijk de werkkaart acties
- ALT+S Sorteert de werkkaartregels
- ALT+R Voeg ROB werkopdracht nummer toe
- ALT+O Bekijk opmerkingen
- ALT+L Leenauto toevoegen
- ALT+U Huurauto toevoegen
- ALT+N Reserveer leen of huur auto
- ALT+F Factuur instellingen
- ALT+D Schadefactuur instellingen
- ALT+1 ORS informatie
- ALT+V Vrije velden
- ALT+W Bandenwissel
- ALT+K Klant of kenteken dossier
- ALT+E Overzicht BOL activiteiten
- 0-9 en A-Z Zoeken naar artikelen, opdrachten enz.
- SHIFT+ ↑ ↓ Regels omhoog/omlaag verplaatsen
- SHIFT+ ← → Regels uitklappen/inklappen

## AGENDA AFBEELDINGEN

-  APK keuring uitvoeren
-  APK keuring uitgevoerd
-  Klaar voor facturatie
-  Klant wacht op reparatie
-  Leenauto uitgegeven / gereserveerd
-  Huurauto uitgegeven / gereserveerd
- A B C Kenteken op meerdere dagen ingepland